


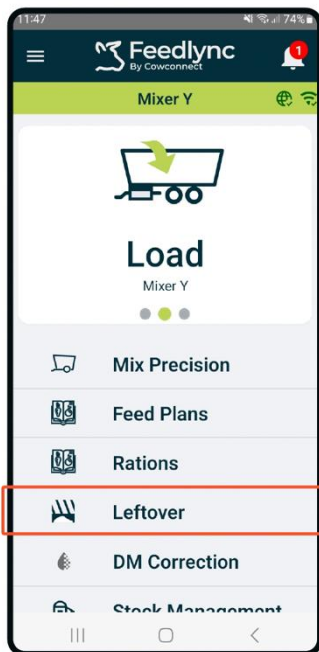
Wie registriere ich Restfutter auf Mobilgeräten?

Wenn Sie mit dem Füttern fertig sind, können Sie das restliche Futter aus den Ställen verwerfen oder neu verteilen.

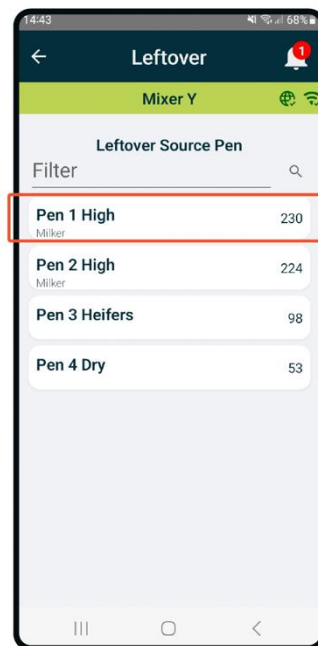
1. Melden Sie sich mit Ihren Anmeldeinformationen bei Feedlync an.



2. Wählen Sie "Rest"..



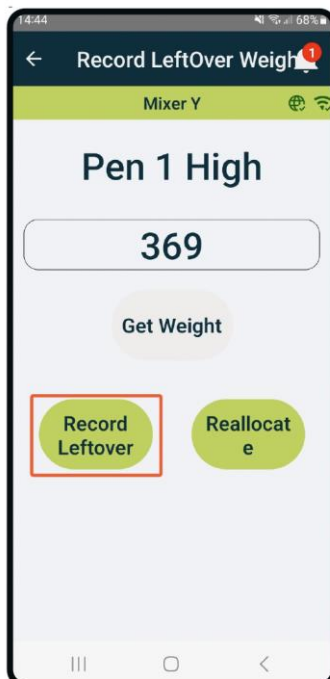
3. Wählen Sie den Stall aus, aus dem das Restfutter stammt..



4. Geben Sie das Gewicht ein oder holen Sie sich das Gewicht vom Wagen..



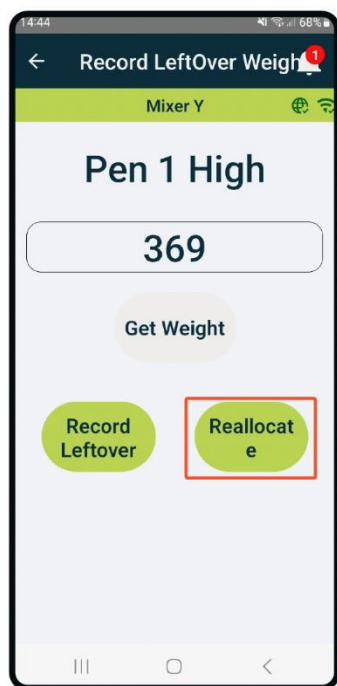
5. Wenn der Rest verschwendet wird oder Teil einer Ration wird, drücken Sie „Rest erfassen“.



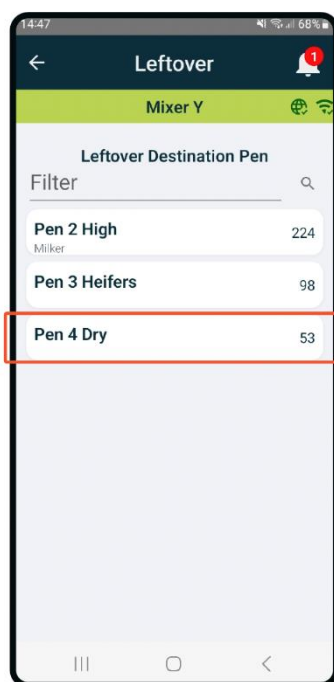
Um Reste in Rationen wiederzuverwenden, lesen Sie bitte unsere Anleitung zur Einrichtung auf dem Desktop. Wie werden Reste in den Rationen erfasst?

Wie registriere ich Restfutter auf Mobilgeräten?

6. Wenn der Rest manuell übertragen werden soll. Wenn Sie einen anderen Stift verwenden möchten, drücken Sie „Neu zuweisen“.



7. Wählen Sie das Zielgehege aus, um das manuell neu zugewiesene Futter zu erhalten.



contact www.feedlync.com

support@feedlync.com

US (+1) 414 939 6871

UK (+44) 20 3966 90 63

DK (+45) 32 25 89 56

DE (+49) 615 127 491 23